

zb交易所如何进行高级实名认证？为了进一步操作账户，在ZB交易所交易时需要进行高级实名认证。让'；让我们来谈谈如何去做吧！ZB交易所高级实名认证教程1。打开ZB官网登录账号。，输入"基本信息"页面。在"实名认证"，单击"高级实名认证"。



2. 用微信扫码(一天只扫三次)开始下一步认证操作。



3. 单击"开始验证"和"拍一张身份证的正面照片"完成拍摄。审批成功后。单击"接下来，拍摄身份证的国徽"。身份证正反面都拍了。



用户在取身份证时，要注意以下三点：边角完整；确保身份证完全在图中；字体清晰；保证对焦准确，使身份证上的文字、图片看得清楚，亮度均匀；并且在画面中避免挡光和反光。

×

高级实名认证

...

高级实名认证

姓名

性别

出生

公民身份证号



[查看拍摄须知](#)

大陆公民持有的本人有效二代身份证

拍摄身份证人像面

退出验证

×

高级实名认证

...

高级实名认证



点击进行重新拍摄

[查看拍摄须知](#)

姓 名

身 份 证

下一步 拍摄身份证国徽面

退出验证

×

高级实名认证

...

高级实名认证



点击进行重新拍摄

[查看拍摄须知](#)

签发机关

有效期限

2012.09.10-2022.09.10

下一步

拍摄视频

退出验证

4. 单击“下一个视频拍摄”，然后单击“开始录像”。(在录制大声朗读数字的视频时，请使用前置摄像头。请用普通话朗读，视频时长保持在3-5秒。)

×

高级实名认证

...

高级实名认证

录制一段自己朗读如下数字的视频



- 请使用**前置摄像头**
- 请用**普通话**读一遍
- 视频时长**3-5秒**

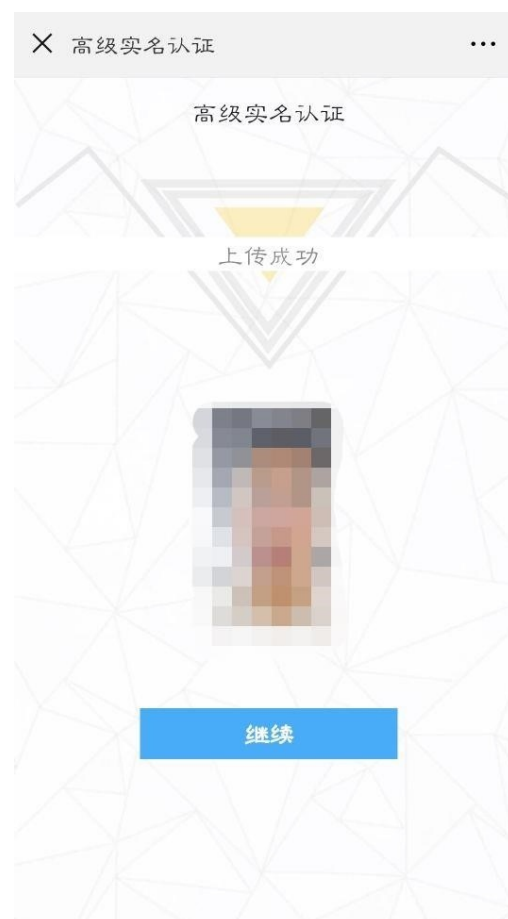
3932

[查看录制须知](#)

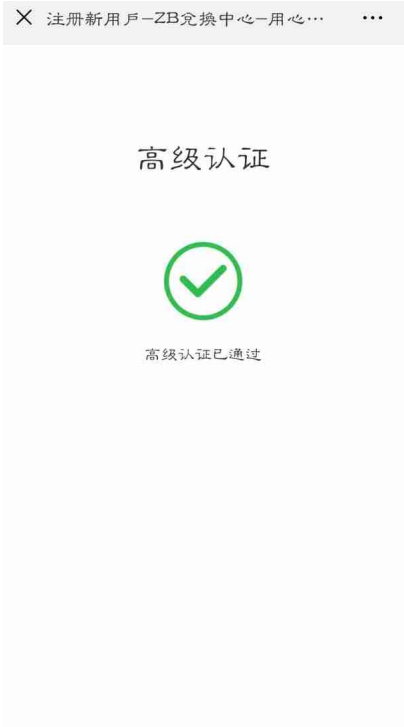
开始录制视频

退出验证

视频录制时，需要注意：面对屏幕：确保脸部完全在镜头内，轮廓清晰；保持准确对焦，使人像清晰可见；避免视频中的挡光和反光。

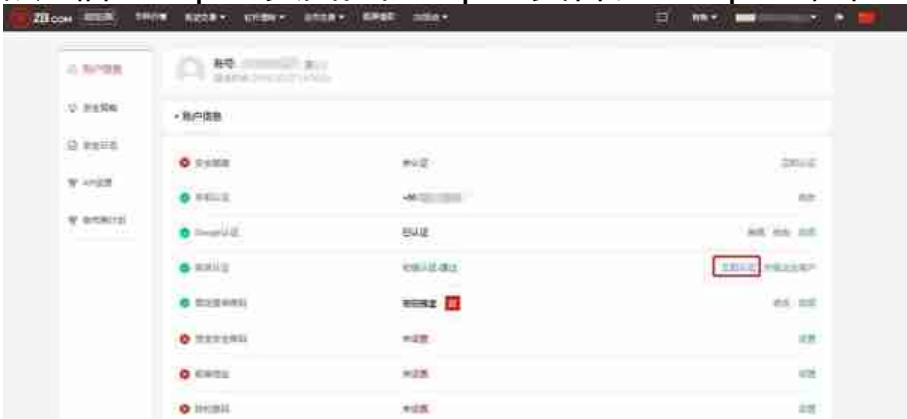


5. 点击“继续等待批准时，您会收到一条提示消息。





高级实名认证(新版)为了进一步操作账号，您需要进行高级实名认证。1.打开ZB官网并登录账号，输入“帐户信息”页面。在“实名认证”，单击“立即验证”。



2. 用微信扫码(一天只扫三次)开始下一步认证操作。



提升认证等级可获得

| 权限 | 初级认证 | 高级认证 | 视频认证 |
|-------|------|------|------|
| 充币 | ✓ | ✓ | ✓ |
| 提币 | ✓ | ✓ | ✓ |
| C2C交易 | ✓ | ✓ | ✓ |
| OTC交易 | ✗ | ✓ | ✓ |
| 杠杆理财 | ✗ | ✓ | ✓ |

3. 单击“开始验证”然后单击“拍一张身份证的正面照片”拍脸。单击“接下来拍身份证的国徽”要拍身份证的正反面。



用户在取身份证时，要注意以下三点：边角完整；确保身份证完全在图中；字体清晰；保证对焦准确，使身份证上的文字、图片看得清楚，亮度均匀；并且在画面中避免挡光和反光。

×

高级实名认证

...

高级实名认证

姓名

性别

出生

公民身份证号



[查看拍摄须知](#)

大陆公民持有的本人有效二代身份证

拍摄身份证人像面

退出验证

×

高级实名认证

...

高级实名认证



点击进行重新拍摄

[查看拍摄须知](#)

姓 名

身 份 证

下一步 拍摄身份证国徽面

退出验证

×

高级实名认证

...

高级实名认证



点击进行重新拍摄

[查看拍摄须知](#)

签发机关

有效期限

2012.09.10-2022.09.10

下一步

拍摄视频

退出验证

4. 单击“下一个拍摄视频”，然后单击“开始录制视频”(录制自己朗读数字的视频时，请使用前置摄像头，用普通话朗读，视频时长应保持在3-5秒)。

×

高级实名认证

...

高级实名认证

录制一段自己朗读如下数字的视频



- 请使用**前置摄像头**
- 请用**普通话**读一遍
- 视频时长**3—5秒**

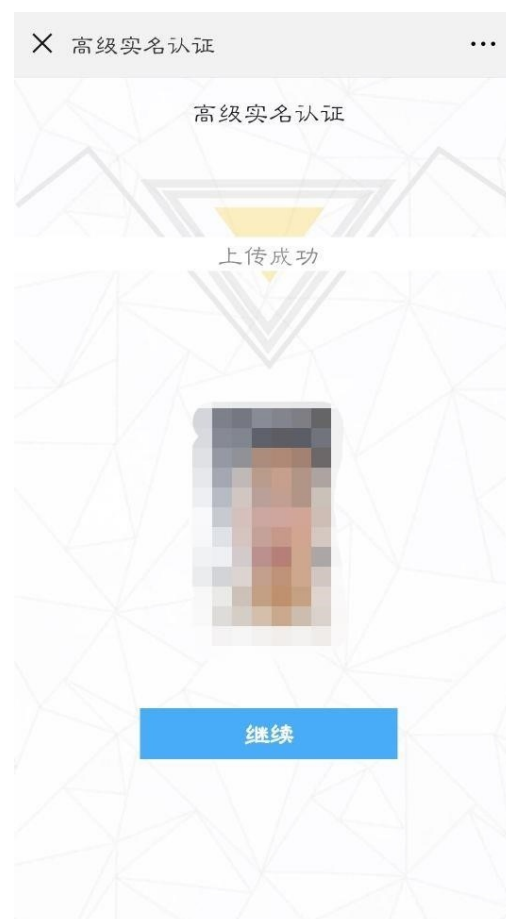
3932

[查看录制须知](#)

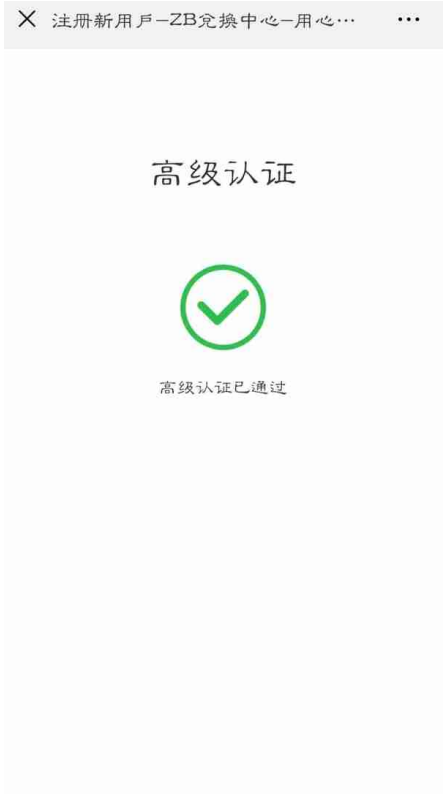
开始录制视频

退出验证


视频录制时，需要注意：面对屏幕：确保脸部完全在镜头内，轮廓清晰；保持准确对焦，使人像清晰可见；避免视频中的挡光和反光。



5. 单击“继续等待批准”，您将收到一条提示消息。





高级实名认证(APP)打开ZB官方APP，点击[账号]，选择“实名认证”。

1. 单击“开始验证”，然后单击“拍一张身份证的正面照”又来了。拍摄完成，审核成功。



×

高级实名认证

...

高级实名认证

姓名

性别

出生

公民身份证号

查看拍摄须知

大陆公民持有的本人有效二代身份证

拍摄身份证人像面

退出验证

2. 单击“接下来，拍摄身份证的国徽”，也就是拍身份证正反面。



用户在取身份证时，要注意以下三点：边角完整；确保身份证完全在图中；字体清晰；保证对焦准确，使身份证上的文字、图片看得清楚，亮度均匀；并且在画面中避免挡光和反光。

×

高级实名认证

...

高级实名认证



点击进行重新拍摄

[查看拍摄须知](#)

签发机关

有效期限

2012.09.10-2022.09.10

下一步

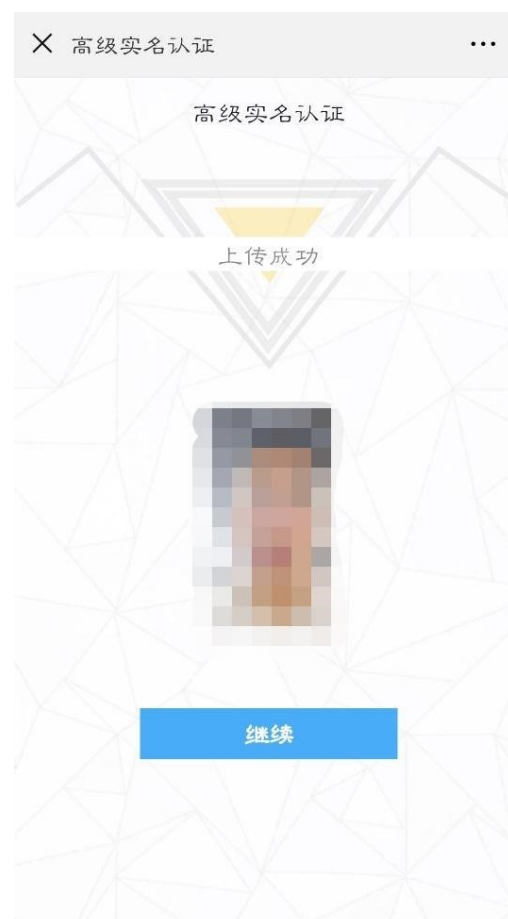
拍摄视频

退出验证

3. 单击“下一个视频拍摄”开始录像。(在录制大声朗读数字的视频时，请使用前置摄像头。请用普通话朗读，视频时长保持在3-5秒。)



视频录制时，需要注意：面对屏幕：确保脸部完全在镜头内，轮廓清晰；保持准确对焦，使人像清晰可见；避免视频中的挡光和反光。



4. 点击“继续等待批准时，您会收到一条提示消息。

